



Petunjuk Penggunaan Aplikasi Penangkapan Ikan Terukur secara Elektronik (e-PIT) versi Web

<https://integrasi.djpt.kkp.go.id/portalpit>





1

Informasi Umum





❑ Tujuan

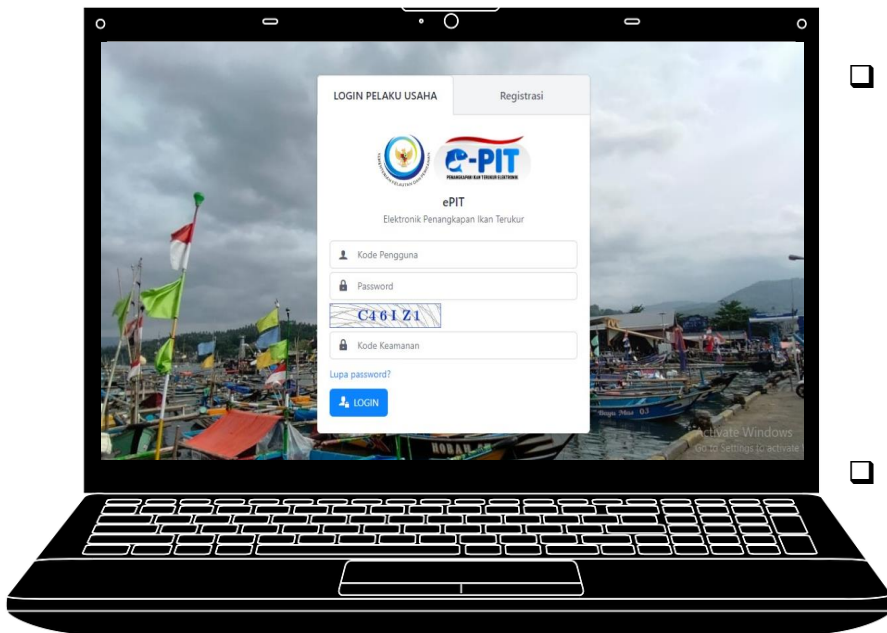
1. Mendukung operasional penangkapan dan pengangkutan ikan
2. Efisiensi layanan
3. Kemudahan akses data dan monitoring
4. Validitas data

❑ Layanan yang diintegrasikan

- | | |
|-------------|--|
| 1. SILAT | : Data SIUP dan Perizinan Berusaha Subsektor Penangkapan dan Pengangkutan Ikan |
| 2. SIPALKA | : Data Pendaftaran Kapal Perikanan |
| 3. TemanSPB | : Permohonan Persetujuan Berlayar dan STBLKK |
| 4. eSLO | : Permohonan Standar Laik Operasi |
| 5. Simponi | : Pemberitahuan Kewajiban Pembayaran PHP Pasca Produksi |
| 6. PIPP | : Data Produksi Penangkapan Ikan |
| 7. SILOPI | : Pengisian dan Pelaporan Log Book Penangkapan Ikan |

❑ Platform

- | | |
|-----------------|---|
| 1. Web base | : https://integrasi.djpt.kkp.go.id/portalpit |
| 2. Android Base | : https://bit.ly/e-PIT |





- Memiliki **SIUP** yang masih **Aktif**
- Kapal terdaftar sebagai Kapal Perikanan (memiliki **BKP** atau **eBKP**)
- Email yang tercantum dalam **SIUP**, masih **aktif** *)

*) *apabila email sudah tidak aktif/tidak dapat diakses, agar segera melakukan “perubahan data email” pada SIUP melalui aplikasi SILAT*



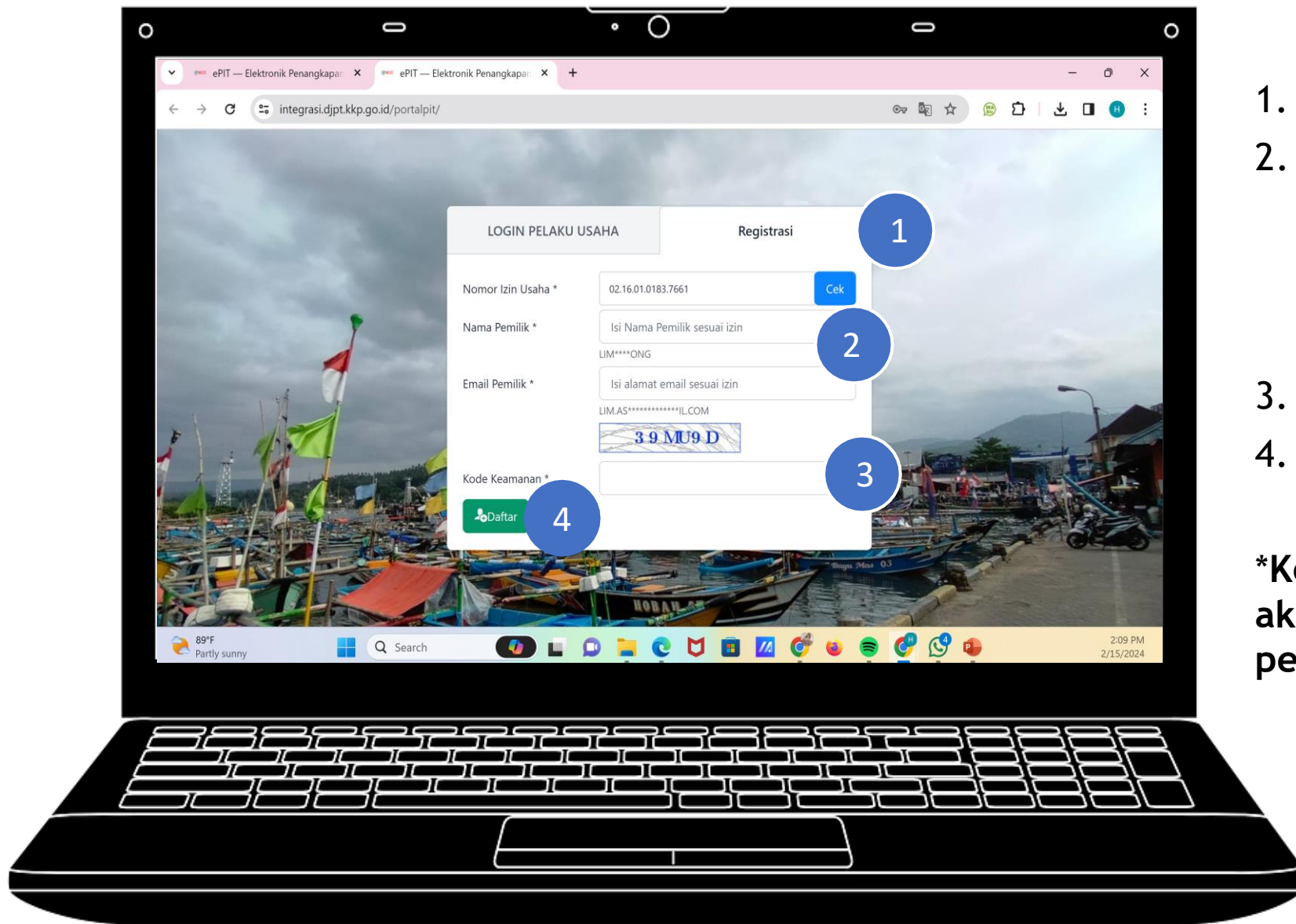
2

Aktivasi Pengguna Versi Website





REGISTRASI AKUN PEMILIK KAPAL



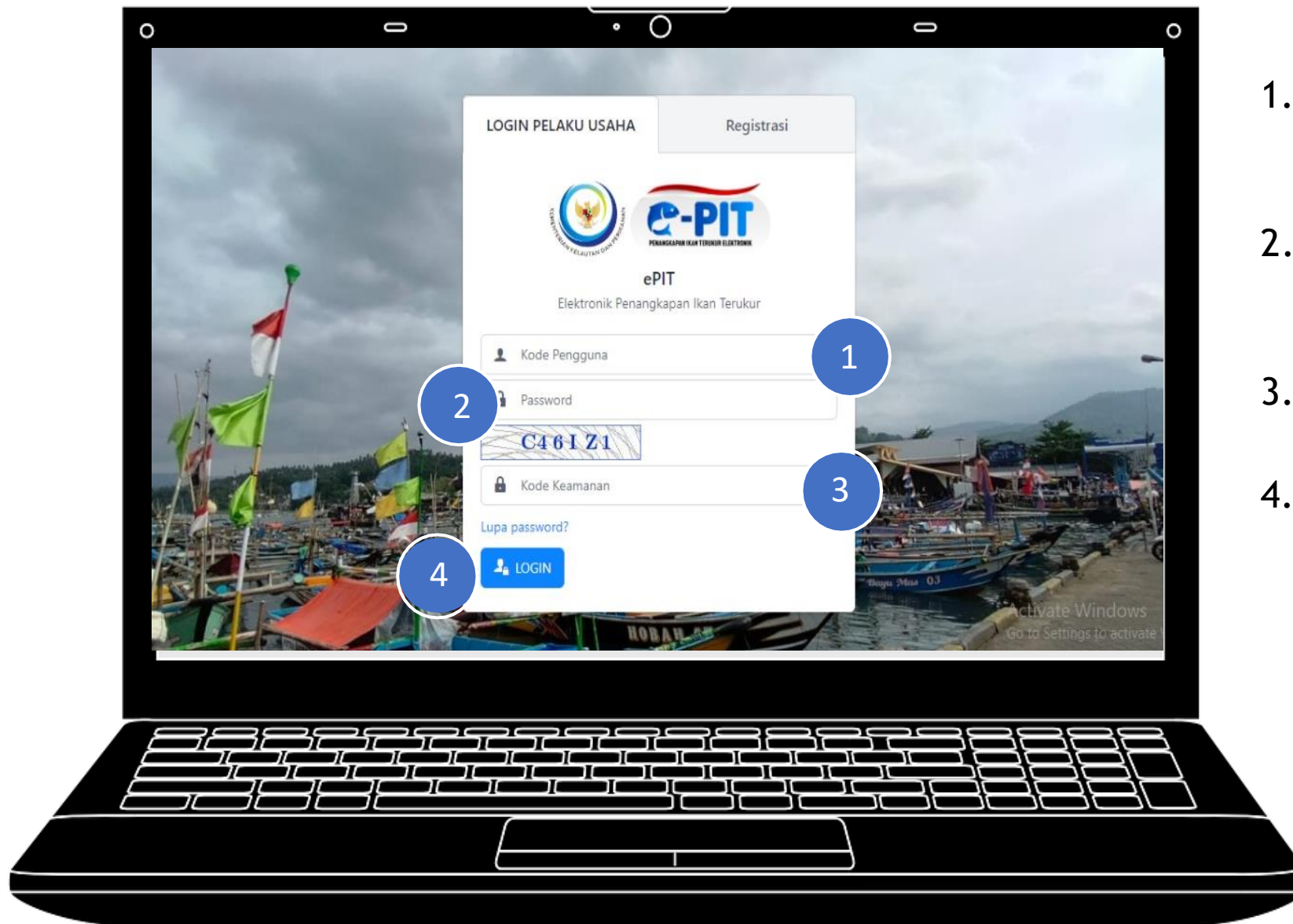
1. Klik tombol “REGISTER”;
2. Masukkan Nomor SIUP yang telah didaftarkan, selanjutnya klik tombol ‘Cek’ dan Nama Pemilik serta Email Pemilik akan terisi otomatis;
3. Masukkan kode keamanan;
4. Klik tombol “Daftar”

*Kode pengguna dan password akan dikirimkan melalui email pelaku usaha.



3

Log in



1. Input username sesuai dengan yang dikirim melalui email atau No. SIUP (tanpa titik)
2. Input password sesuai dengan password yang dikirim melalui email
3. Masukkan kode verifikasi sesuai yang ditampilkan
4. Klik login jika data yang diinputkan sudah sesuai dan dipastikan benar

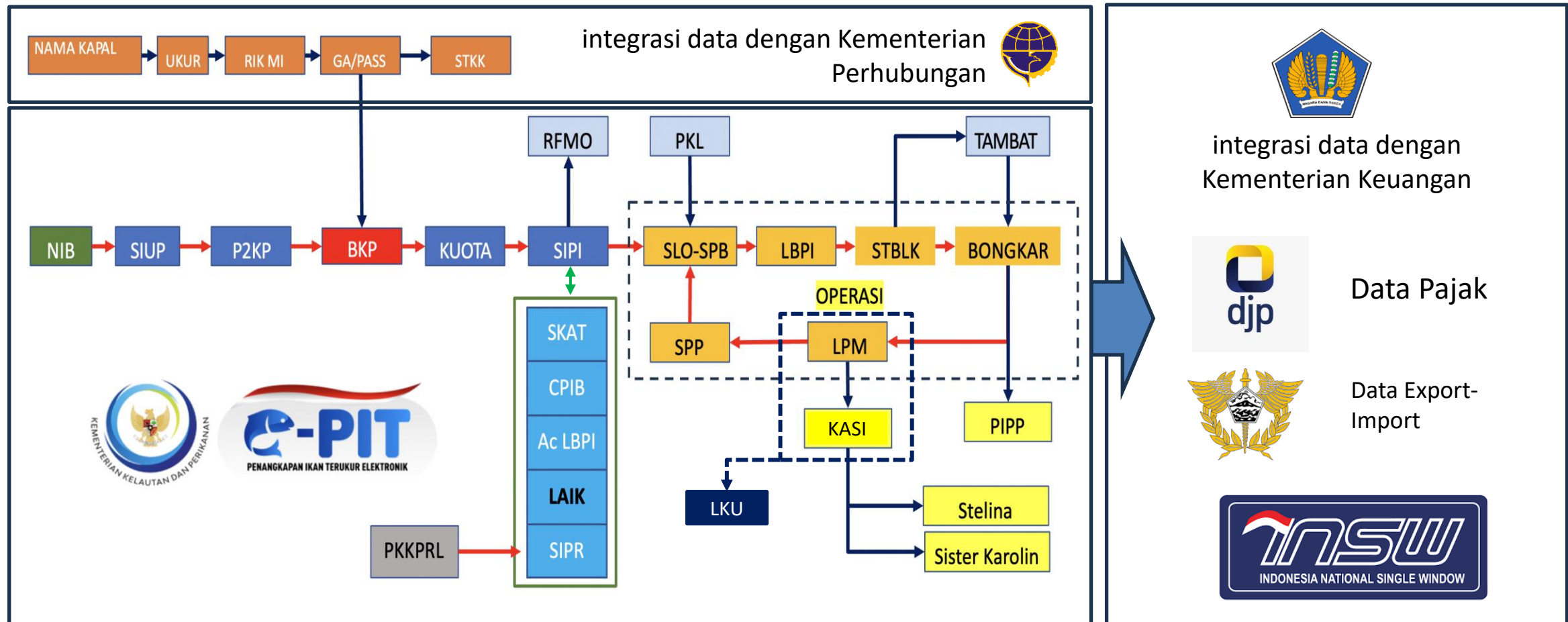


4

Menu Utama



*mengintegrasikan seluruh aplikasi terkait perikanan
tangkap dalam satu platform ePIT*







TAMPILAN BERANDA E-PIT VERSI WEB




← → ↻ 🔑 🔍 ☆ 🗨️ 📁 📱 🏠

integrasi.djpt.kkp.go.id/portalpit/beranda/?mods=1

**PENANGKAPAN IKAN TERUKUR
SECARA ELEKTRONIK**

🏠 / Beranda



1

MANAJEMEN USAHA

Perizinan Berusaha (SIPI/SIKPI)

Kuota Penangkapan Ikan

Daftar Billing/LPM

Stok Ikan

Penjualan

MANAJEMEN OPERASI

Profil Kapal

Operasi

LPM Tambahan

Kuota

Histori

Dokumen Kapal

PENGATURAN

Awal Kapal Perikanan

Pembeli

Keluar

Semua Zona

Kuota DPI

Pelabuhan

X Reset

QPROSES

Total Kuota
- Ton

Realisasi Kuota
- Ton

Sisa Kuota
- Ton

Nilai PHP Lunas
Rp 2,506,735,862

Nilai PHP Pending
Rp 0

SIPI Aktif
36 Kapal

SIKPI Aktif
2 Kapal

SIPI Expired dalam 1 bulan
0 Kapal

SIKPI Expired dalam 1 bulan
0 Kapal

SIPI sudah Expired
0 Kapal

SIKPI sudah Expired
0 Kapal

Sisa Stok
- Kg

Stok Awal
- Kg

Penjualan
- Kg

SANDAR
28 Kapal

SLO
0 Kapal

SPB
0 Kapal

LBPI
9 Kapal

STBLK
1 Kapal

LPM
0 Kapal

PHP
0 Kapal

NO BKP	NAMA KAPAL	JENIS KAPAL	SKEMA PHP	GT	API	DPI	PELABUHAN PANGKALAN	STATUS
		Penangkap	Pasca	88	Rawal Dasar		PPP, Dobo	Kapal Sandar
		Pengangkut	Pra	228	Kapal Pengangkut Ikan dari Daerah Penangkapan Ikan (WPPNRI)		PPP, Dobo	Proses STBLUK
		Penangkap	Pasca	168	Jaring Insang Hanyut	WPP-NRI 718	PPP, Dobo, PPS, Nizam Zachman Jakarta	Kapal Sandar
		Penangkap	Pra	100	Rawal Tuna	LL S. Hindia		Kapal Sandar
		Penangkap	Pasca	121	Rawal Dasar		PPP, Dobo	Kapal Berlayar
		Penangkap	Pra	98	Rawal Tuna	LL S. Hindia		Kapal Sandar
		Penangkap	Pra	112	Rawal Tuna	LL S. Hindia		-
		Penangkap	Pasca	163	Jaring Insang Hanyut		PPP, Dobo	Kapal Berlayar
		Penangkap	Pasca	159	Rawal Tuna	LL S. Hindia	PPN, Palabuhanratu	Kapal Sandar
		Penangkap	Pasca	98	Rawal Dasar	WPP-NRI 718	PPP, Dobo, PPS, Nizam Zachman Jakarta	Kapal Berlayar


Showing 1 to 10 of 38 entries

1 2 3 4

Terdapat 3 modul utama pada beranda e-PIT versi web yaitu :


1. Manajemen Usaha;
2. Manajemen Operasi;
3. Pengaturan.

© 2022 — Elektronik Penangkapan Ikan Terukur — KKP

 **Konsultasi**
Hubungi Kami

KEMENTERIAN KELAUTAN DAN PERIKANAN


11





PENANGKAPAN IKAN TERUKUR SECARA ELEKTRONIK

🏠 / Manajemen Usaha / Perizinan Berusaha (SIPI/SIKPI)



[Beranda](#)

MANAJEMEN USAHA

[Perizinan Berusaha \(SIPI/SIKPI\)](#)

[Kuota Penangkapan Ikan](#)

[Daftar Billing/LPM](#)

[Stok Ikan](#)

[Penjualan](#)

MANAJEMEN OPERASI

[Profil Kapal](#)

[Operasi](#)

[LPM Tambahan](#)

[Kuota](#)

Perizinan Berusaha (SIPI/SIKPI)

36
SIPI Aktif

0
SIPI Expired 1 Bulan

0
SIPI Expired

2
SIKPI Aktif

0
SIKPI Expired 1 Bulan

0
SIKPI Expired

Jenis Kapal
Pilih


Nama Kapal


Nomor Buku Kapal

🔍 Cari

✖ Reset

Jenis Kapal	Nomor Buku Kapal	Nama Kapal	GT	API	Nomor SIPI/SIKPI	Tanggal Akhir Izin
Penangkap			88	Rawai dasar		31-12-2024
Penangkap			168	Jaring insang hanyut		31-12-2024
Penangkap			100	Rawai Tuna	35.2	
Penangkap			121	Rawai dasar	33.2	

 **Konsultasi**
Hubungi Kami



Pada menu Perizinan Berusaha (SIPI/SIKPI), pemilik kapal dapat melihat seluruh daftar kapal aktif dalam satu kepemilikan dan jumlah SIPI/SIKPI yang akan expired dalam 1 bulan serta yang sudah expired.



HALAMAN KUOTA PENANGKAPAN IKAN



integrasi.djpt.kkp.go.id/portalpit/master/dkuota/?mods=67



1 PENANGKAPAN IKAN TERUKUR
SECARA ELEKTRONIK

/ Manajemen Usaha / Kuota Penangkapan Ikan

Beranda

MANAJEMEN USAHA

Perizinan Berusaha (SIPI/SIKPI)

Kuota Penangkapan Ikan

Daftar Billing/LPM

Stok Ikan

Penjualan

MANAJEMEN OPERASI

Profil Kapal

Operasi

LPM Tambahan

Kuota

Kuota Penangkapan Ikan

-
Kuota

2,188,966 Kg
Realisasi

-2,188,966 Kg
Sisa Kuota

Nomor Buku Kapal

Nama Kapal

Cari

Reset

Nomor Buku Kapal	Nama Kapal	GT	API	Nomor SIPI/SIKPI	Kuota (Kg)	Realisasi (Kg)	Sisa (Kg)
88	Rawai dasar				-	75,323	-75,323
168	Jaring insang hanyut				-	62,771	-62,771
100	Rawai Tuna				-	99,094	-99,094
121	Rawai dasar				-	29,038	-29,038
98	Rawai Tuna				-	60,147	-60,147
112	Rawai Tuna						
163	Jaring insang hanyut						
159	Rawai Tuna						

Konsultasi
Hubungi Kami

Pada menu Kuota Penangkapan Ikan, pemilik kapal dapat melihat seluruh Kuota Penangkapan Ikan dalam satu kepemilikan dengan jumlah realisasi dan sisa kuota serta melihat detailnya untuk masing-masing kapal.



HALAMAN DAFTAR BILLING/LAPORAN PERHITUNGAN MANDIRI



integrasi.djpt.kkp.go.id/portalpit/master/lpm/?mods=62



PENANGKAPAN IKAN TERUKUR
SECARA ELEKTRONIK

Manajemen Usaha / Daftar Billing/LPM

- Beranda
- MANAJEMEN USAHA
- Perizinan Berusaha (SIPI/SIKPI)
- Kuota Penangkapan Ikan
- Daftar Billing/LPM**
- Stok Ikan
- Penjualan
- MANAJEMEN OPERASI
- Profil Kapal
- Operasi
- LPM Tambahan
- Kuota

Daftar Billing /Laporan Perhitungan Mandiri

+LPM

2,188,966 Kg
Total Volume Ikan

-
Total PHP Terutang

Tanggal STBLKK

Nama Kapal

Cari

Reset

STBLKK	Pelabuhan Penerbit	Nama Kapal	Volume Ikan (Kg)	Besaran PHP (Rp)	Kode Billing	Jatuh Tempo
17-02-2024	PP. Nizam Zachman Jakarta	17-02-2024	30,090	24,881,300	17-02-2024	17-02-2024 23:59:0
17-02-2024	PP. Nizam Zachman Jakarta	17-02-2024	23,679	19,492,610	17-02-2024	17-02-2024 23:59:0
17-02-2024	PP. Nizam Zachman Jakarta	17-02-2024	16,062	18,710,530	17-02-2024	17-02-2024 23:59:0
17-02-2024	PP. Nizam Zachman Jakarta	17-02-2024	17,965	13,3	17-02-2024	17-02-2024 23:59:0

Konsultasi
Hubungi Kami

Pada menu Daftar Billing/Laporan Perhitungan Mandiri, Pemilik kapal dapat melihat seluruh Daftar Billing / Laporan Perhitungan Mandiri dari total keseluruhan kapal yang dimiliki.



HALAMAN STOK IKAN HASIL TANGKAPAN



← → ↺ integrasi.djpt.kkp.go.id/portalpit/master/stok_ikan/?mods=61



PENANGKAPAN IKAN TERUKUR
SECARA ELEKTRONIK

🏠 / Manajemen Usaha / Stok Ikan

Stok Ikan Hasil Tangkapan

+LPM

2,188,966 Kg
Total Stok Awal

-
Total Penjualan

-
Sisa Stok Saat Ini

Nama Jenis Ikan

Q Cari

X Reset

Jenis Ikan



Total Stok Awal



Penjualan



Sisa Stok Saat Ini



Albakora [ALB] (*Thunnus alalunga*)

9,983

-

9,983

Alu-Alu (*Sphyraena barracuda*)

756

-

756

Alu-Alu (*Sphyraena qenie*)

1,090

-

1,090

Bandeng (*Chanos chanos*)

118

-

118

Baronang (*Siganus javus* [Linnaeus, 1766])

1

-

1

Bawal Hitam (*Parastromateus niger*)

19,029

-

19,029

Bawal Jenggot (*Rhinoprenes pentanemus*)

15,000

-

15,000

Bulan-bulan (*Megalops cyprinoides*)

763

-

763



Konsultasi
Hubungi Kami

x 9



Pada menu Stok Ikan Hasil Tangkapan, pemilik kapal dapat melihat seluruh Stok Ikan Hasil Tangkapan dan total penjualan serta sisa stok saat ini dengan detail sesuai nama jenis ikan.



HALAMAN DAFTAR PENJUALAN IKAN



integrasi.djpt.kkp.go.id/portalpit/master/penjualan/?mods=63



PENANGKAPAN IKAN TERUKUR
SECARA ELEKTRONIK

Manajemen Usaha / Penjualan

→

Beranda

MANAJEMEN USAHA

Perizinan Berusaha (SIPI/SIKPI)

Kuota Penangkapan Ikan

Daftar Billing/LPM

Stok Ikan

Penjualan

MANAJEMEN OPERASI

Profil Kapal

Operasi

LPM Tambahan

Kuota

Daftar Penjualan Ikan

+ Tambah

Total Transaksi

Total Volume Penjualan Ikan (Kg)

Total Nilai Penjualan

Tanggal Pengajuan

Nama Pembeli

Q Cari

X Reset

Tanggal Transaksi	Kode	Pembeli	Volume (Kg)	Nilai (Rp)	Aksi
Data tidak ditemukan					

Menampilkan 0 sampai 0 dari 0 data

Tampilkan 10 data

Konsultasi

Hubungi Kami

1. Pada menu Daftar Penjualan Ikan, pemilik kapal dapat melihat seluruh transaksi penjualan ikan dengan volume dan nilai penjualan serta detail tanggal transaksinya;
2. Pada Halaman Penjualan klik tombol 'Tambah' untuk menambah penjualan ikan.



HALAMAN ENTRI PENJUALAN IKAN



integrasi.djpt.kkp.go.id/portalpit/master/penjualan/form?mods=63

PENANGKAPAN IKAN TERUKUR SECARA ELEKTRONIK

/ Manajemen Usaha / Penjualan

Entri Penjualan Ikan

Kode Transaksi:

Tanggal Transaksi *:

Pembeli *:

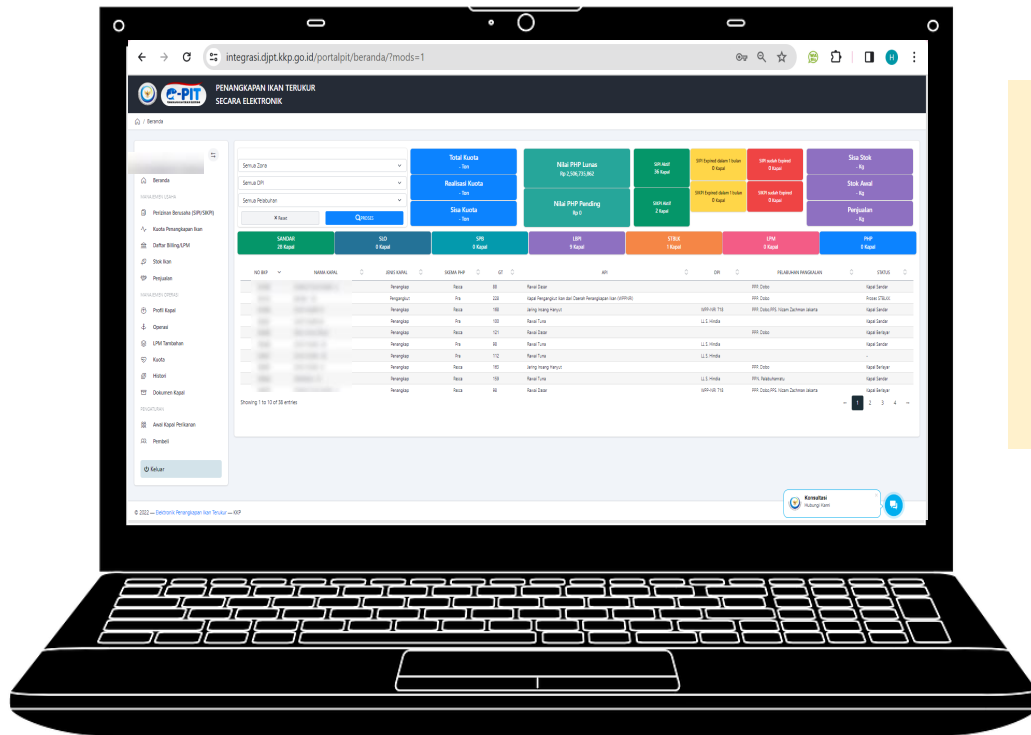
Data Ikan

<input type="button" value="+"/>	Jenis Ikan	Nama Kapal dan Sisa Stok (Kg)	Volume (Kg)	Harga Jual (Rp/Kg)	Nilai (Rp)

Activate Windows
Konsultasi Hubungi Kami

Pada halaman Entri Penjualan Ikan silahkan mengisi :

1. Kode Transaksi;
2. Tanggal Transaksi;
3. Pembeli;(pengisian data pembeli terlebih dahulu dimenu pengaturan->pembeli)
4. Data Ikan yang akan dijual dengan mengklik tombol masukkan jumlah dan jenis ikan, kemudian klik tombol 'Simpan'



Manajemen Operasi



HALAMAN PROFIL KAPAL



integrasi.djpt.kkp.go.id/portalpit/master/profil_kapal/?mods=52



Kuota Penangkapan Ikan

Daftar Billing/LPM

Stok Ikan

Penjualan

MANAJEMEN OPERASI

Profil Kapal

Operasi

LPM Tambahan

Kuota

Histori

Dokumen Kapal

PENGATURAN

Awal Kapal Perikanan

Pembeli

Keluar



Nama Kapal

Nomor Buku Kapal

Pemilik

SIUP

Jenis Kapal Penangkap

Alat Tangkap Jaring insang hanyut

GT 178

Tanda Danganal GT 178/A003786/718-13/KD-GN



Konsultasi
Hubungi Kami



Pada menu Profil Kapal, pemilik kapal dapat melihat detail data pemilik kapal.



Form Keberangkatan

Silahkan isi data dibawah untuk mengajukan SLO dan SPB

I. Informasi Kapal

Nama Kapal

Tanda Pengenal Kapal

II. Informasi Keberangkatan

Pelabuhan Keberangkatan

Nakhoda

Tanggal Pernyataan Nakhoda

Jenis BBM

Rencana Berangkat

Keterangan Lokasi Kapal

Rencana Tujuan

-- Pilih --

mm/dd/yyyy --:-- --

☐ Subsidi ☐ Non Subsidi ☐ BBM Susulan

mm/dd/yyyy --:-- --

-- Pilih --



Konsultasi
Hubungi Kami



Pada menu Operasi, pemilik kapal dapat memulai kegiatan penangkapan ikan dengan mengisi form keberangkatan.



HALAMAN LPM TAMBAHAN



integrasi.djpt.kkp.go.id/portalpit/master/lpm_plus/?mods=50



PENANGKAPAN IKAN TERUKUR
SECARA ELEKTRONIK



/ Manajemen Operasi / LPM Tambahan

[Beranda](#)

MANAJEMEN USAHA

[Perizinan Berusaha \(SIPI/SIKPI\)](#)

[Kuota Penangkapan Ikan](#)

[Daftar Billing/LPM](#)

[Stok Ikan](#)

[Penjualan](#)

MANAJEMEN OPERASI

[Profil Kapal](#)

[Operasi](#)

[LPM Tambahan](#)

[Kuota](#)

Penangkapan ikan terakhir kapal ini akan ditambahkan data hasil tangkapan ikannya, apakah anda setuju dengan pernyataan ini?

Pilih STBLK *

Pilih

YA

Konsultasi
Hubungi Kami



Pada menu LPM Tambahan, pemilik kapal dapat melakukan aktivitas LPM Tambahan dengan memilih STBLK terlebih dahulu.



Beranda

MANAJEMEN USAHA

Perizinan Berusaha (SIPI/SIKPI)

Kuota Penangkapan Ikan

Daftar Billing/LPM

Stok Ikan

Penjualan

MANAJEMEN OPERASI

Profil Kapal

Operasi

LPM Tambahan

Kuota

Histori

Dokumen Kapal

PENGATURAN

Kuota

-

Realisasi

-

Sisa

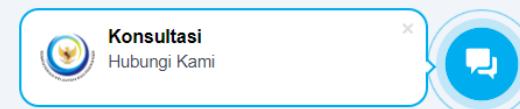
-

Konsultasi
Hubungi Kami

Pada menu Kuota, pemilik kapal dapat melihat seluruh kuota, realisasi dan sisa kuota.



1					
Pelabuhan Berangkat	Sandar (Hari)	Tanggal Berangkat	Layar (Hari)	Tanggal Datang	Pelabuhan Datang
PP. Nizam Zachman Jakarta (Trip 2)	47	08-09-2021 12:14	425	07-11-2022 11:08	PP. Nizam Zachman Jakarta
PP. Nizam Zachman Jakarta (Trip 1)	-	03-06-2020 16:11	415	23-07-2021 13:17	PP. Nizam Zachman Jakarta



Pada menu Histori, pemilik kapal dapat melihat histori atau riwayat keberangkatan dan kedatangan.



HALAMAN DOKUMEN KAPAL



integrasi.djpt.kkp.go.id/portalpit/master/dokumen_kapal/?mods=56

SIUP PPKP Surat Ukur Gross Akta Surat Laut/Pass BKP SKKP -> Laik SIPI/SIKPI Daftar Kapal Mitra SKAT

Beranda

MANAJEMEN USAHA

- Perizinan Berusaha (SIPI/SIKPI)
- Kuota Penangkapan Ikan
- Daftar Billing/LPM
- Stok Ikan
- Penjualan

MANAJEMEN OPERASI

- Profil Kapal
- Operasi
- LPM Tambahan
- Kuota
- Histori
- Dokumen Kapal**

PENGATURAN

SIUP_CWT_31_MARET_2022.pdf 1 / 13 58%

1

2

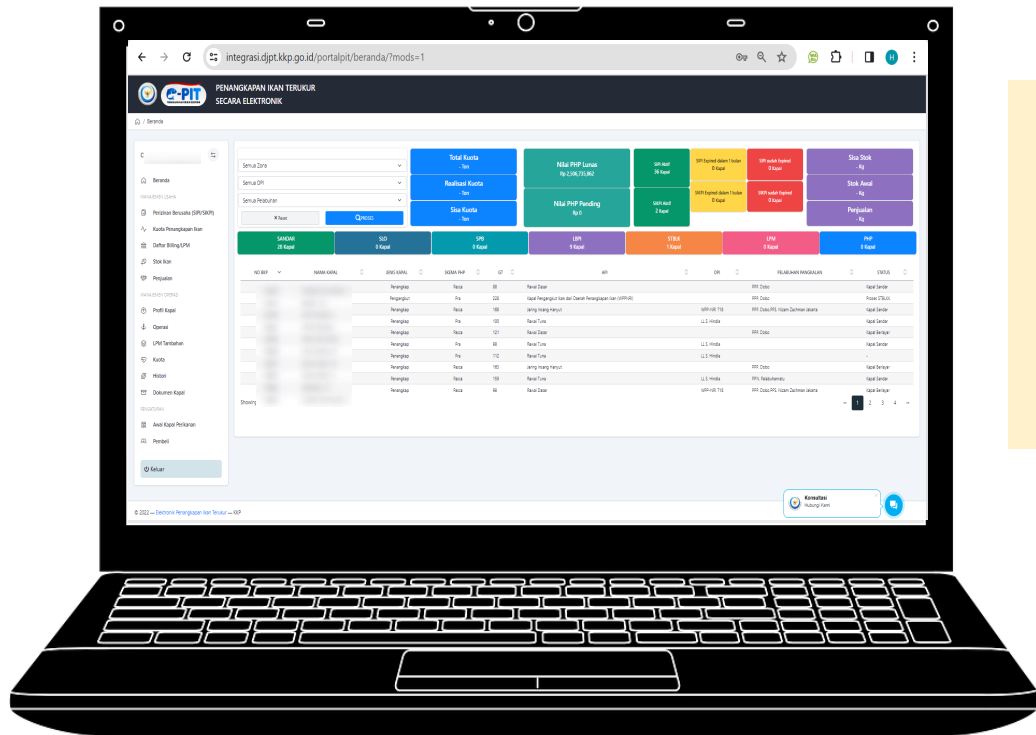
REPUBLIC INDONESIA
KEMENTERIAN KELAUTAN DAN PERIKANAN
SURAT IZIN USAHA PERIKANAN
NOMOR : 01.03.03.0198.0027

IDENTITAS		PARAMETER RESIKO	
NAMA :		TINGGI	
ALAMAT :		RUANG LINGKUP KEGIATAN	
		USAHA PENANGKAPAN DAN PENGANGKUTAN IKAN	
NO. TELEPON :		JENIS KAPAL, KODE DAN JUDUL KBLI, ALAT PENANGKAPAN IKAN, DAERAH PENANGKAPAN IKAN, PELABUHAN PANGKALAN/MUAT/NEGARA TUJUAN SEBAGAIMANA TERLAMPIR	
NO. FAX :		JUMLAH KAPAL : 39	
EMAIL :		MASA BERLAKU	
NPWP :		SURAT IZIN USAHA PERIKANAN INI BERLAKU 30 November 2020 SAMPAI DENGAN 30 November 2050	
PENANGGUNG JAWAB		JAKARTA, 31 Maret 2022 Direktur Jepang	
PEMILIK MANFAA			
NO. NIB :			

CATATAN

Konsultasi
Hubungi Kami

Pada menu Dokumen Kapal, pemilik usaha dapat melihat seluruh dokumen yang terkait kapal dan perizinan



Pengaturan



HALAMAN AWAK KAPAL PERIKANAN



← → ↻ 🔍 ☆ 🗂️ 📄 🏠 H ⋮ integrasi.djpt.kkp.go.id/portalpit/master/abk/?mods=65



PENANGKAPAN IKAN TERUKUR
SECARA ELEKTRONIK

🏠 / Pengaturan / Awal Kapal Perikanan

🏠 Beranda

MANAJEMEN USAHA

📄 Perizinan Berusaha (SIPI/SIKPI)

📈 Kuota Penangkapan Ikan

📄 Daftar Billing/LPM

📄 Stok Ikan

📄 Penjualan

MANAJEMEN OPERASI

📄 Profil Kapal

📄 Operasi

📄 LPM Tambahan

📄 Kuota

📄 Histori

📄 Dokumen Kapal

PENGATURAN

👤 Awal Kapal Perikanan

🔍 Pembeli

Awak Kapal Perikanan

+Tambah

Nama Crew

Alamat

🔍 Cari

✖ Reset

Nama Crew	Jabatan	Kompetensi	KTP	Aksi
xxgindoxx	ABK	ANKAPIN I,ANKAPIN III,ATKAPIN I		

Menampilkan 1 sampai 1 dari 1 data

← 1 → Tampilkan 10 data

Konsultasi
Hubungi Kami

Pada Halaman Entri Awak Kapal Perikanan, Pemilik kapal dapat menambah awak kapal perikanan



integrasi.djpt.kkp.go.id/portalpit/master/pembeli/?mods=66

PENANGKAPAN IKAN TERUKUR SECARA ELEKTRONIK

/ Pengaturan / Pembeli

MANAJEMEN USAHA

- Perizinan Berusaha (SIPI/SIKPI)
- Kuota Penangkapan Ikan
- Daftar Billing/LPM
- Stok Ikan
- Penjualan

MANAJEMEN OPERASI

- Profil Kapal
- Operasi
- LPM Tambahan
- Kuota
- Histori
- Dokumen Kapal

PENGATURAN

- Awal Kapal Perikanan
- Pembeli**

Pembeli

+ Tambah

Nama Pembeli Alamat

Cari **Reset**

Nama Pembeli	Jenis Identitas	Nomor Identitas	Alamat	Aksi
	KTP		BOGOR X	
	NIB		SUNGAI NYALO	

Menampilkan 1 sampai 2 dari 2 data

1 Tampilkan 10 data

Konsultasi
Hubungi Kami

1. Pada Halaman Pembeli, Pemilik kapal dapat melihat/menambah Pembeli.
2. Pada Halaman Pembeli pemilik kapal dapat menambah pembeli dengan klik tombol 'Tambah' dan masuk pada halaman Entri Pembeli. Pembeli juga dapat mengubah data dengan klik icon



HALAMAN ENTRI PEMBELI



Browser: ePIT — Elektronik Penangkapan

URL: integrasi.djpt.kkp.go.id/portalpit/master/pembeli/form/1?mods=66

Logo: PIT PENANGKAPAN IKAN TERUKUR SECARA ELEKTRONIK

Breadcrumb: / Pengaturan / Pembeli

Entri Pembeli

Jenis Identitas	Pilih
NIB	<input type="text"/>
Nama Pembeli	<input type="text"/>
KTP	Pilih
Email	NIB
Nomor HP	KTP
Alamat	BOGOR X
Provinsi	JAWA BARAT
Kabupaten	KOTA BOGOR
Kecamatan	BOGOR TIMUR
Kelurahan/Desa	SINDANGGRASA

Buttons: < Kembali, Simpan

Chat: Konsultasi Hubungi Kami

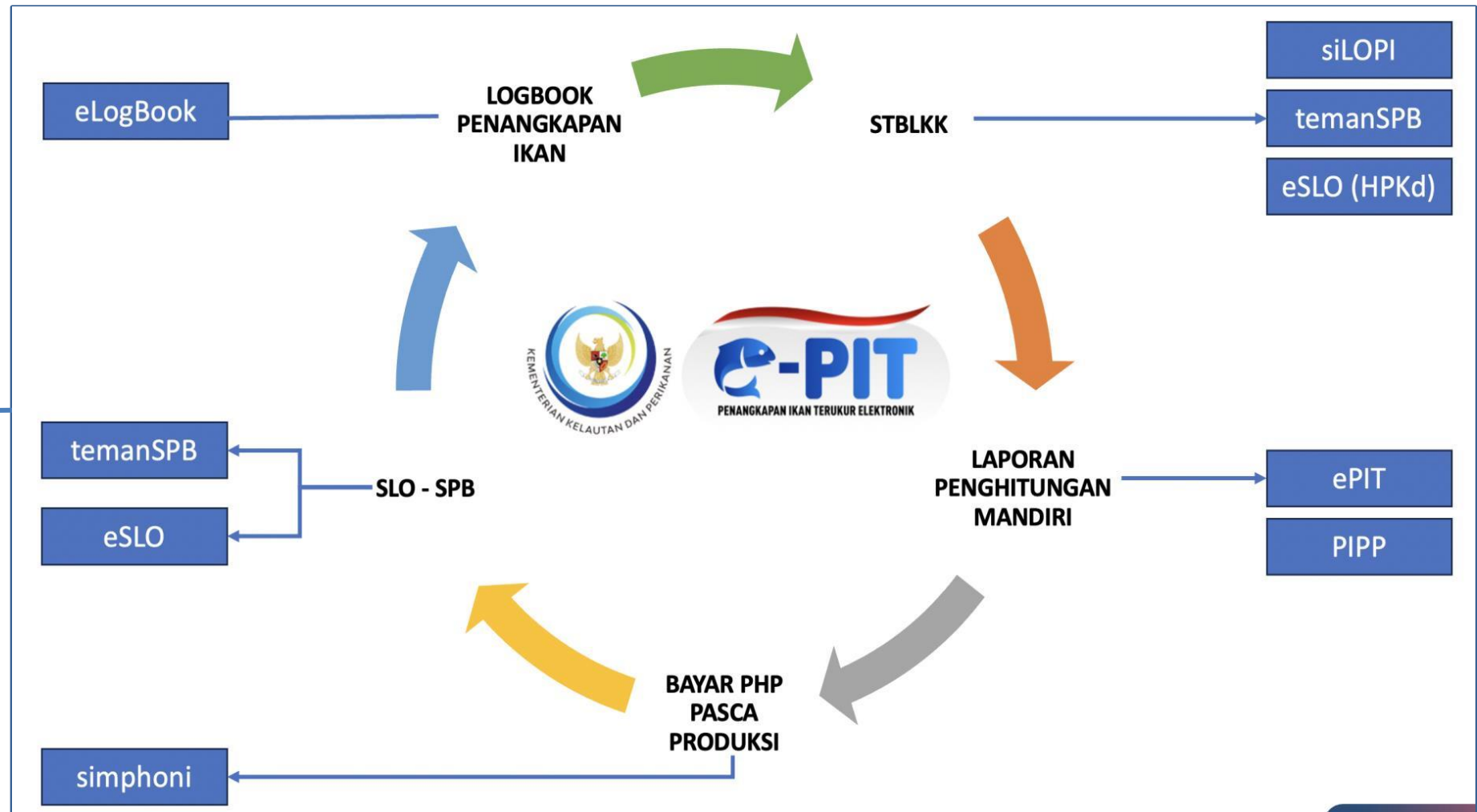
3. Pada halaman entri pembeli, jika pembeli telah memiliki NIB silahkan input nomor NIB dan klik tombol **“Cek”**; Jika pembeli memilih KTP pada jenis identitas, maka data pembeli perlu diinput manual;
4. Jika data sudah sesuai, klik tombol **“Simpan”**
5. Namun jika tidak ingin menyimpan perubahan data, klik tombol **“Kembali”**



5

Operasi Penangkapan Ikan (Manajemen Operasi)







**Validasi SILAT
(SIUP dan SIPI/SIKPI)**

hanya kapal dengan **SIUP dan SIPI/SIKPI AKTIF** yang dapat menggunakan aplikasi ePIT

← → ↻ integrasi.djpt.kkp.go.id/portalpit/master/operasi/?mods=49 🔍 ☆ 📱 H ⋮

  **PENANGKAPAN IKAN TERUKUR SECARA ELEKTRONIK**

🏠 / Manajemen Operasi / Operasi

Form Keberangkatan

Silahkan isi data dibawah untuk mengajukan SLO dan SPB

I. Informasi Kapal

Nama Kapal

Tanda Pengenal Kapal

II. Informasi Keberangkatan

Pelabuhan Keberangkatan

Nakhoda

Tanggal Pernyataan Nakhoda

Jenis BBM

Rencana Berangkat

Keterangan Lokasi Kapal

Rencana Tujuan

III. Informasi Rencana Kedatangan

Perkiraan lama Operasi

Rencana Pelabuhan Kedatangan

1

2

3

4

Activate Windows
Go to Settings to activate Windows.

Konsultasi
Hubungi Kami

1. Klik tombol Operasi untuk memulai permohonan keberangkatan;
2. Pilih nama kapal yang akan mengajukan keberangkatan;
3. Pada bagian I. Informasi Kapal, nama kapal dan tanda pengenal kapal akan otomatis terisi;
4. Pada bagian II. Informasi Keberangkatan, pilih pelabuhan keberangkatan, isi nama nakhoda, pilih tanggal pernyataan nakhoda, pilih jenis BBM, pilih tanggal rencana keberangkatan, isikan keterangan lokasi kapal dan pilih rencana tujuan;

← → ↺ integrasi.djpt.kkp.go.id/portalpit/master/operasi/?mods=49 🔍 ☆ 📱 📄 📞

Dokumen Kapal

PENGATURAN

Awal Kapal Perikanan

Pembeli

Keluar

III. Informasi Rencana Kedatangan

5

Perkiraan lama Operasi

Rencana Pelabuhan Kedatangan

IV. Kegiatan Muat Keberangkatan

A. Bahan Bakar Minyak

6

B. Selain Bahan Bakar Minyak

Rincian Perbekalan

Solar

Bensin

Nilai Perbekalan

Es

Air

Olie

Umpan

Minyak Tanah

Garam

Beras

hari

-- Pilih --

-- Pilih --

Liter

Liter

Rp

Kg

Liter

Liter

Kg

Liter

Kg

Kg

Konsultasi

Hubungi Kami

5. Pada bagian III. Kegiatan Rencana Kedatangan isikan perkiraan lama operasi dalam hitungan hari dan pilih rencana pelabuhan kedatangan;
6. Pada bagian IV. Kegiatan Muat Keberangkatan, isikan bahan bakar dan keperluan selain bahan bakar minyak;



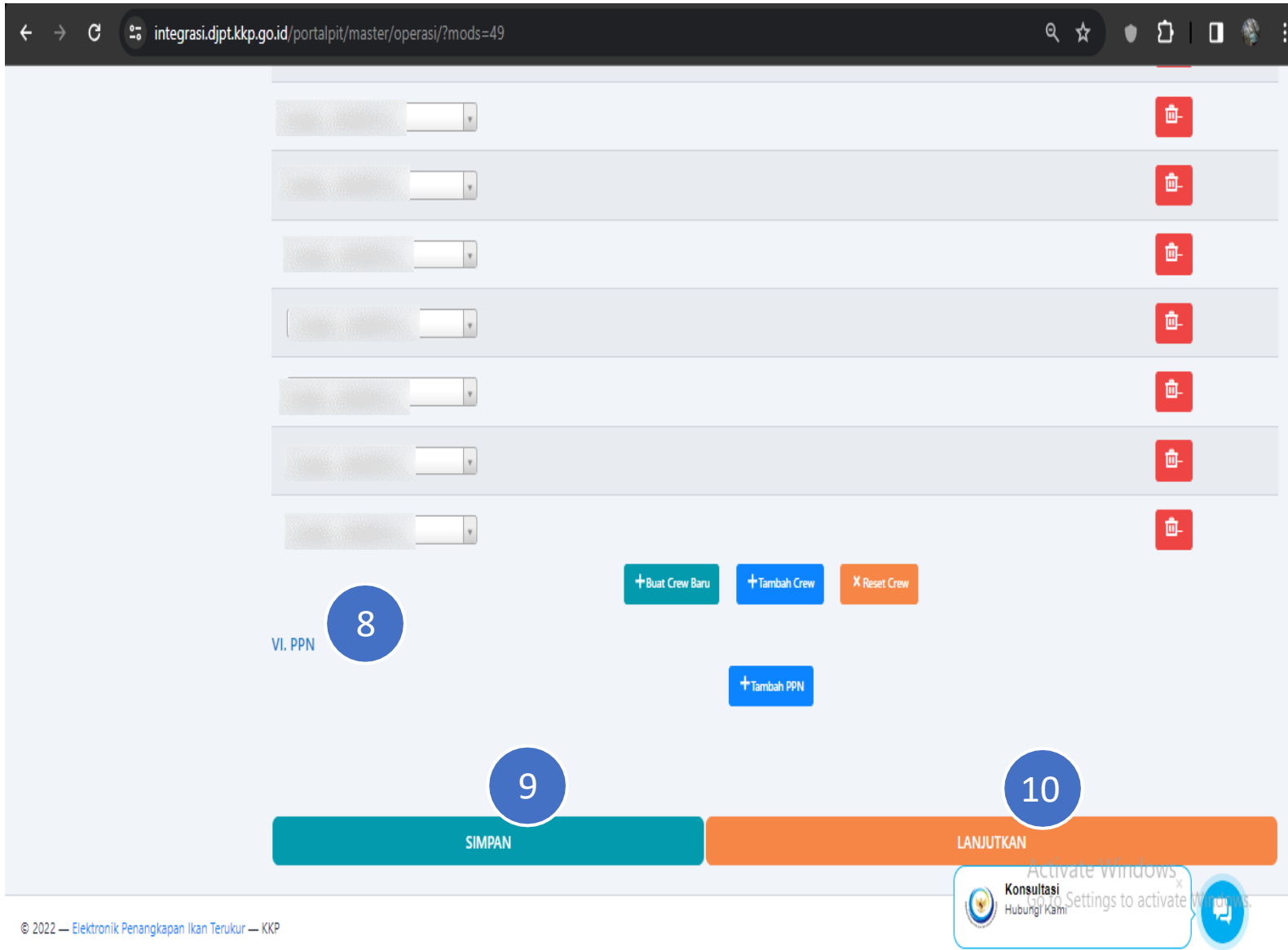
← → ↻ integrasi.djpt.kkp.go.id/portalpit/master/operasi/?mods=49

V. Daftar Awak Ka, **7**

<input type="text"/>	<input type="button" value="✖"/>
<input type="text"/>	<input type="button" value="✖"/>
<input type="text"/>	<input type="button" value="✖"/>
<input type="text"/>	<input type="button" value="✖"/>
<input type="text"/>	<input type="button" value="✖"/>
<input type="text"/>	<input type="button" value="✖"/>
<input type="text"/>	<input type="button" value="✖"/>
<input type="text"/>	<input type="button" value="✖"/>
<input type="text"/>	<input type="button" value="✖"/>
<input type="text"/>	<input type="button" value="✖"/>
<input type="text"/>	<input type="button" value="✖"/>
<input type="text"/>	<input type="button" value="✖"/>

Activate Windows
Konsultasi
Hubungi Kami

7. Pada bagian V. Daftar Awak Kapal, isikan data awak kapal yang tergabung pada kapal tersebut. Pelaku usaha dapat menambah dan/atau menghapus awak kapal;



VI. PPN

+ Buat Crew Baru + Tambah Crew X Reset Crew

+ Tambah PPN

SIMPAN LANJUTKAN

Konsultasi Hubungi Kami

8. Pada bagian VI. PPN, silahkan klik tombol **“Tambah PPN”** untuk mengunggah PPN dan isikan muatan ikan dengan mengklik tombol Tambah Ikan. Pelaku usaha juga dapat melihat riwayat muatan ikan dengan mengklik tombol Histori Muatan;
9. Setelah mengisi semua data, silahkan klik tombol Simpan untuk menyimpan data permohonan keberangkatan;
10. Selanjutnya klik tombol **“Lanjutkan”** dan klik tombol **“Oke”** untuk melanjutkan proses.



MENU LAYANAN PENERBITAN SLO - PB



https://integrasi.djpt.kkp.go.id/portalpit/master/upload_dokumen?mods=51

PENANGKAPAN IKAN TERUKUR SECARA ELEKTRONIK

Upload Dokumen

*** Dokumen wajib diupload**

Dokumen SLO

Dokumen Pendukung Lainnya *

Dokumen	Keterangan	Aksi
hpkd.pdf	16-02-2024	
slo.pdf	16-02-2024	

SKAT *

Dokumen	Keterangan	Aksi
550233_95_65cf213949fd6.jpg	16-02-2024	

Dokumen SPB

Dokumen	Keterangan	Aksi
su.pdf	16-02-2024	

AJUKAN

© 2022 — Elektronik Penangkapan Ikan Terukur — KKP

1. Untuk dokumen yang otomatis muncul yaitu : SIUP, SIPI, BKP, Akte, Surat Ukur, STBLKK, SLO dan SPB. Jika seluruh data permohonan telah selesai diisi, langkah selanjutnya adalah mengajukan permohonan SLO - PB dengan mengklik tombol **“AJUKAN”**;
2. Konfirmasi pengajuan dengan mengklik tombol **“OKE”**;
3. Pemberitahuan Status permohonan SLO dan PB masih dalam proses penerbitan;
4. Petugas pengawas menerima permohonan SLO dan petugas pelabuhan menerima permohonan PB, maka akan muncul pemberitahuan status permohonan SLO dan PB telah terbit.



6

Perhitungan Mandiri (*Self Assessment*) PHP Pasca Produksi





MENU LAYANAN PENERBITAN SLO - PB



https://integrasi.djpt.kkp.go.id/portalpit/master/operasi/?mods=49

PENANGKAPAN IKAN TERUKUR SECARA ELEKTRONIK

Manajemen Operasi / Operasi

Data perjalanan telah terkirim, menunggu Penerbitan STBLK di PP_Tenau_Kupang

[Cek Ulang](#)

MANAJEMEN USAHA

- Perizinan Berusaha (SIPI/SIKPI)
- Kuota Penangkapan Ikan
- Daftar Billing/LPM
- Stok Ikan
- Penjualan

MANAJEMEN OPERASI

- Profil Kapal
- Operasi
- LPM Tambahan
- Kuota
- Histori
- Dokumen Kapal

Ketika kapal sudah siap berangkat dimohon untuk mengecek akun e-PIT nakhoda pada HP nakhoda diatas kapal yang akan berangkat.



PENGISIAN LAPORAN PERHITUNGAN MANDIRI (LPM)



https://integrasi.djpt.kkp.go.id/portalpit/master/operasi/?mods=49

PENANGKAPAN IKAN TERUKUR SECARA ELEKTRONIK

Manajemen Operasi / Operasi

Laporan Penghitungan Mandiri di
PP_Tenau Kupang

Laporan Perhitungan Mandiri (LPM)
Tanggal STBLKK : 14-02-2024

Ikan	Kg	Ekor
Kerong-Kerong Padi [TEU] - Terapon puta	400	0
Gurisi; Kurisi Bali - Pristipomoides filamentosus	700	0
Bagong - Etelis carbunculus	200	0

Tambah

Saya menyatakan bahwa :

☐ data ikan hasil tangkapan telah sesuai dengan kondisi sebenarnya; dan

☐ akan melakukan pencatatan dan menyimpan bukti transaksi ikan hasil tangkapan.

TOTAL :1,300KG

1. Selesai kegiatan bongkar dan pendataan ikan hasil tangkapan di Pelabuhan, Pemilik melakukan perbaikan laporan logbook NAKHODA berdasarkan perhitungan rill bongkar. Klik tombol **“Tambah”** untuk mulai mengisi data ikan hasil tangkapan;
2. Pemilik melakukan perbaikan data berdasarkan kondisi sebenarnya;
3. Jika telah selesai, akun pemilik kapal menyatakan kebenaran data hasil tangkapan dan melakukan persetujuan **Laporan Penghitungan Mandiri (LPM)**;
4. Setelah LPM disubmit, aplikasi e-PIT akan mengirim pemberitahuan kewajiban PHP Pascaproduksi.



PENERBITAN PEMBERITAHUAN KEWAJIBAN PHP PASCAPRODUKSI



https://integrasi.djpt.kkp.go.id/portalpit/master/operasi/?mods=49

PENANGKAPAN IKAN TERUKUR SECARA ELEKTRONIK

/ Manajemen Operasi / Operasi

Kewajiban pembayaran PNPB pasca Produksi

Kode Billing : 820240216018682
Nilai : Rp.4.030.200,00
Batas Bayar : 18-02-2024 23:59

invoice-24020416053714.pdf?181696

**KEMENTERIAN KELAUTAN DAN PERIKANAN
DIREKTORAT JENDERAL PERIKANAN TANGKAP
Jl. Medan Merdeka Timur No. 16 Jakarta Pusat 10110**

KEWAJIBAN PEMBAYARAN PUNGUTAN HASIL PERIKANAN

Nama Kapal Penangkap :
Nomor Register Kapal Perikanan :
Alat Penangkapan Ikan :
Nama Pelaku Usaha :
Alamat :
NPWP :
Nomor STBLK :
Tanggal STBLK :
Lama Trip :
Nomor Laporan Penghitungan Mandiri (Self Assessment) :
Tanggal Laporan : 12-02-2024

Page: 1 of 3

Cek Ulang Status Pelunasan

ViewerJS

CATATAN :

1. Salinan pemberitahuan akan dikirim melalui email pelaku usaha;
2. Batas waktu pembayaran adalah 7 (tujuh) hari kerja;
3. Pembayaran dapat dilakukan melalui bank, mobile/internet banking, Tokopedia, Dompot Digital, dll;
4. Apabila tagihan belum dilunasi sampai batas jatuh tempo, maka diterbitkan SPP dengan Kode Billing baru yang memuat tagihan SPP + Denda Keterlambatan 2%;
5. Denda keterlambatan sebesar 2% untuk setiap 1 bulan keterlambatan sejak jatuh tempo, dan maksimal diperhitungkan dalam 24 bulan;
6. Data logbook kapal penangkap ikan yang melakukan alih muatan akan disubmit ke dalam ePIT oleh kapal pengangkutnya;
7. Apabila seluruh tagihan PNPB yang dibawa oleh kapal pengangkut belum dilunasi oleh kapal penangkap, maka tidak dapat diterbitkan SLO-PB berikutnya untuk kapal pengangkut tersebut;
8. Pemilik Kapal **WAJIB** menyimpan seluruh bukti transaksi yang terkait dengan distribusi/jual beli ikan hasil tangkapan tersebut untuk kebutuhan Pemeriksaan.



HALAMAN LPM TAMBAHAN



integrasi.djpt.kkp.go.id/portalpit/master/lpm_plus/?mods=50

PENANGKAPAN IKAN TERUKUR SECARA ELEKTRONIK

Manajemen Operasi / LPM Tambahan

Penangkapan ikan terakhir kapal ini akan ditambahkan data hasil tangkapan ikannya, apakah anda setuju dengan pernyataan ini?

Pilih STBLK *

Pilih

07-0001-003-XI-STBLKK-D-KP-2022 / 07-11-2022
23-0001-006-VII-STBLKK-D-KP-2021 / 23-07-2021
09-0001-002-III-STBLKK-D-KP-2020 / 09-03-2020
15-0001-001-XII-STBLKK-D-KP-2018 / 15-12-2018

Konsultasi Hubungi Kami

integrasi.djpt.kkp.go.id/portalpit/master/lpm_plus/?mods=50

PENANGKAPAN IKAN TERUKUR SECARA ELEKTRONIK

Manajemen Operasi / LPM Tambahan

Penangkapan ikan terakhir kapal ini akan ditambahkan data hasil tangkapan ikannya, apakah anda setuju dengan pernyataan ini?

Pilih STBLK *

07-0001-003-XI-STBLKK-D-KP-2022 / 07-11-2022

YA

Konsultasi Hubungi Kami

Berikut langkah - langkah untuk melakukan perhitungan LPM Tambahan :

1. Klik menu LPM Tambahan pada modul Manajemen Operasi;
2. Pilih STBLKK yang akan dilakukan perhitungan ;
3. Setelah memilih STBLKK klik tombol “Ya”;
4. Pastikan tampilan Laporan Perhitungan Mandiri muncul;



7

Informasi Tambahan





PERUBAHAN EMAIL DI APLIKASI SILAT



SILAT
Sistem Informasi Izin Layanan Cepat
*Cermat, Efektif...
Pasti, Efisien...
Transparansi*

KEMENTERIAN KELAUTAN DAN PERIKANAN

Username
Enter a valid email address 2

Password 2

Security Code
Hi u Mnas 2

Confirm Code 3

Login

(©) 2021, SISTEM INFORMASI IZIN LAYANAN CEPAT
Hak Cipta Oleh Direktorat Perizinan dan Kenelayanan | Direktorat Jenderal Perikanan Tangkap | Kementerian Kelautan dan Perikanan
Alamat: Gedung Mina Bahari II Lantai 8 | Jalan Medan Merdeka Timur No. 16 Jakarta Pusat 10110 | Telp/Fax +62 21 3519070, +62 21 3860536
Email: hrp@kkp.go.id | Website: http://www.perizinan.kkp.go.id | WA Center: 08218100888

1. kunjungi laman aplikasi SILAT di <http://perizinan.kkp.go.id/silat/>
2. masukkan ID, password dan Security Code
3. klik “LOGIN”

1 laman aplikasi SILAT
<http://perizinan.kkp.go.id/silat/>



PERUBAHAN EMAIL DI APLIKASI SILAT



SILAT
Sistem Informasi Izin Layanan Cepat

BERANDA UPLOAD BUKTI PEMBAYARAN VERIFIKASI LKUI/LKP SIMULASI PUNGUTAN **PENGATURAN** 4

welcome, BAGASKARA Hide/Show Logout

PENGATURAN » PROFILE

Username NPWP
Full Name * Nomor NIB
Email * Nomor Identitas
NIP/NPP Email Pemilik
Jabatan Handphone Pemilik
Group Pengusaha

Password Baru
Ulangi Password Baru

Setelah saudara melakukan perbaikan EMAIL PEMILIK dan HANDPHONE P 6 melakukan unduh SIUP di SILAT.

UPDATE PROFILE

(©) 2021. SISTEM INFORMASI IZIN LAYANAN CEPAT
Hak Cipta Oleh Direktorat Perizinan dan Kenelayanan | Direktorat Jenderal Perikanan Tangkap | Kementerian Kelautan dan Perikanan
Alamat: Gedung Mina Bahari II Lantai 8 | Jalan Medan Merdeka Timur No. 16 Jakarta Pusat 10110 | Telp/Fax +62 21 3519070, +62 21 3860536
Email: hrp@kkp.go.id | Website: http://www.perizinan.kkp.go.id | WA Center: 082181008888

4. pilih menu **“PENGATURAN”** lalu pilih submenu **“PROFILE”**
5. lakukan pembaharuan alamat EMAIL dan NOMOR HP (jika diperlukan)
6. klik **“UPDATE PROFILE”** untuk menyimpan data




KUISIONER KESIAPAN PENGGUNAAN e-PIT

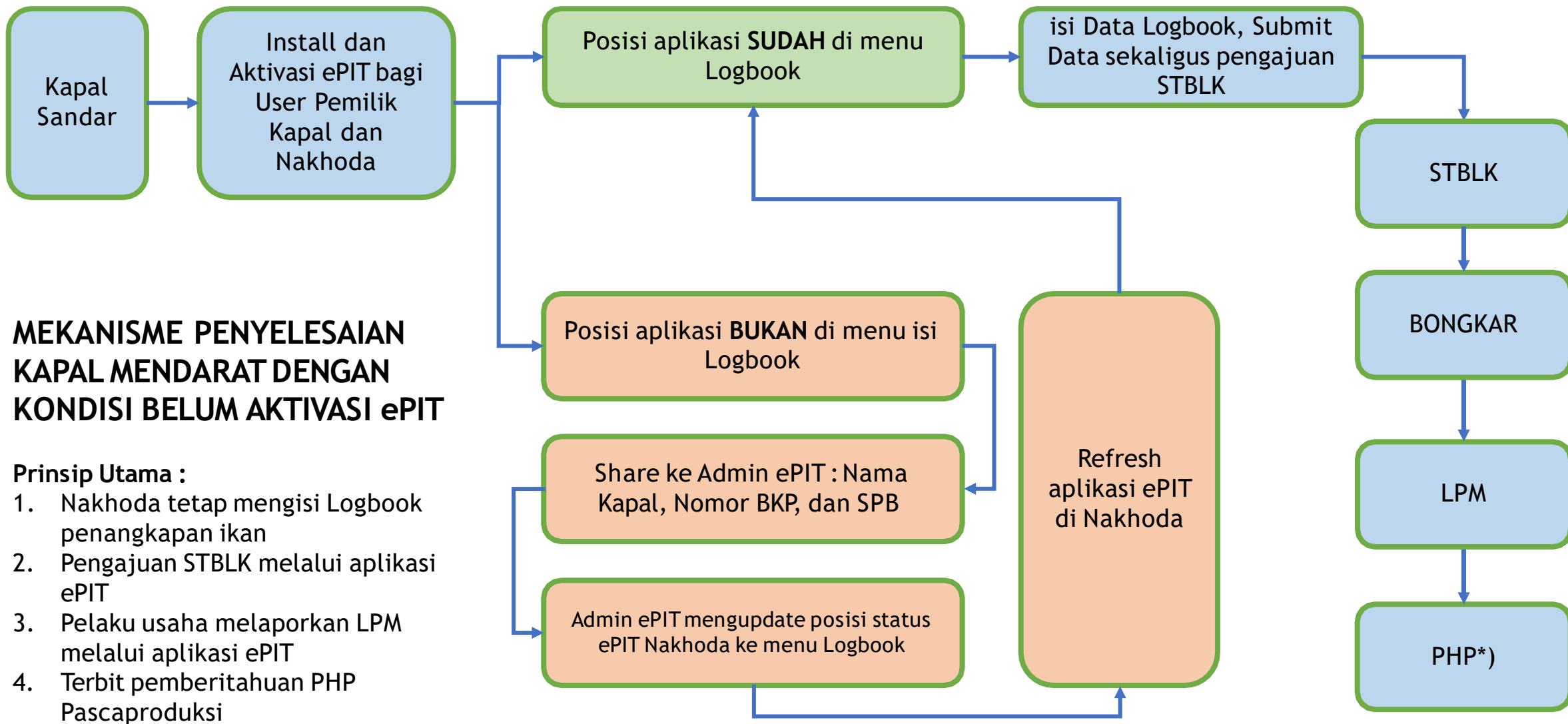


Tata Cara Update Pengisian Kuisioner ePIT bagi Pelaku Usaha yang sudah melakukan Permohonan di Aplikasi SILAT, sebagai berikut :

1. Silahkan login ke aplikasi SILAT
2. aplikasi SILAT akan langsung menampilkan form di atas
3. Silahkan lengkapi data data
4. untuk status Aktivasi user ePIT, akan di isi secara otomatis oleh aplikasi SILAT
5. Klik “SIMPAN AGENDA” untuk menyimpan dan mengirim data

- Untuk setiap permohonan perubahan atau perpanjangan perizinan berusaha sub sector penangkapan ikan dan pengangkutan ikan (kecuali kapal angkut *fishing ground to port*) diharuskan melengkapi kuisioner kesiapan penggunaan aplikasi ePIT
- Bagi Kapal yang belum siap menggunakan ePIT, maka permohonan perubahan/ perpanjangan SIPI tidak dapat diproses lebih lanjut
- Bagi Pelaku usaha yang sudah mengajukan Permohonan silahkan melakukan update permohonan melalui aplikasi SILAT





*) untuk kapal yang SIPI-nya sudah pascaproduksi

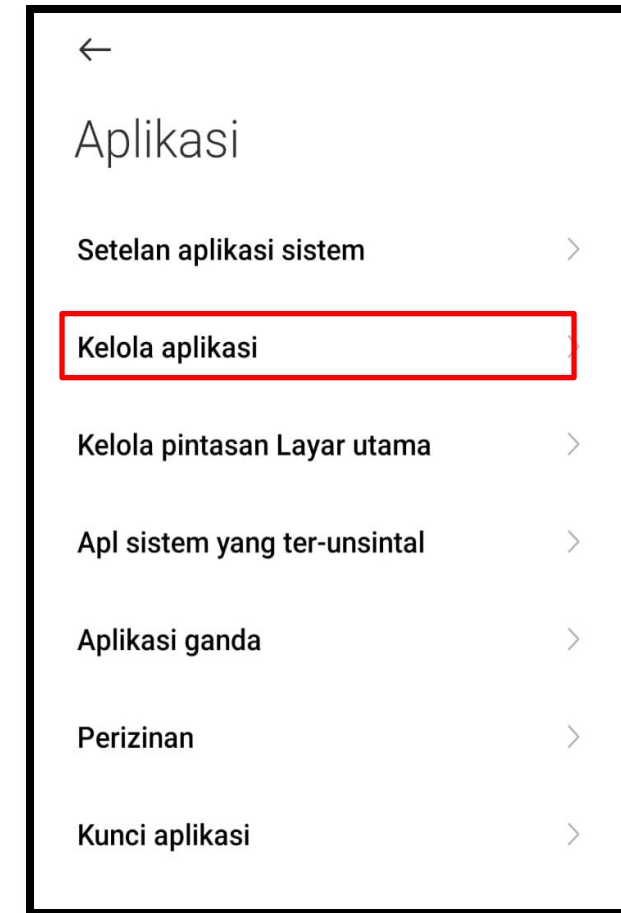
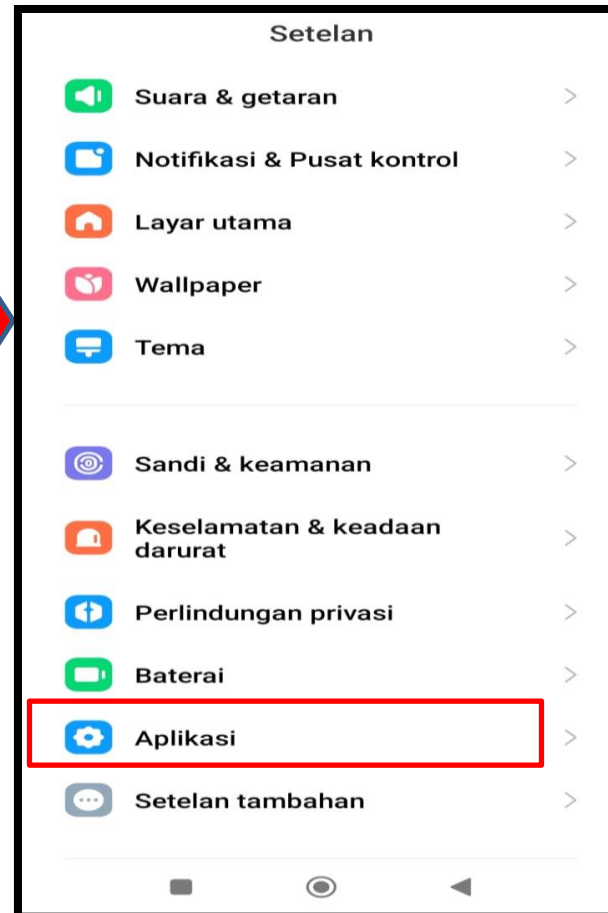
Jika aplikasi **e-Pit** mengalami kendala “**error/loading**”, pengguna dapat mengikuti solusi dibawah ini :

1. Pastikan aplikasi E-Pit sudah terupdate versi terbaru
2. Pastikan koneksi internet stabil. Jika menggunakan wifi , silahkan restart modem atau *router*
3. Clear cache di device/perangkat pengguna dengan masuk ke menu setting > Aplikasi > Kelola Aplikasi > pilih aplikasi e-PIT > pilih clear Cache/bersihkan Cache
4. Tutup dan buka kembali aplikasi. Kemudian coba Log out lalu Log in aplikasi, pastikan pengguna mengingat password sebelum log out/keluar aplikasi

Jika sudah mencoba solusi diatas, namun masih mengalami kendala maka pengguna dapat menghubungi **Admin** untuk solusi lebih lanjut.

Petunjuk Clear Cache :

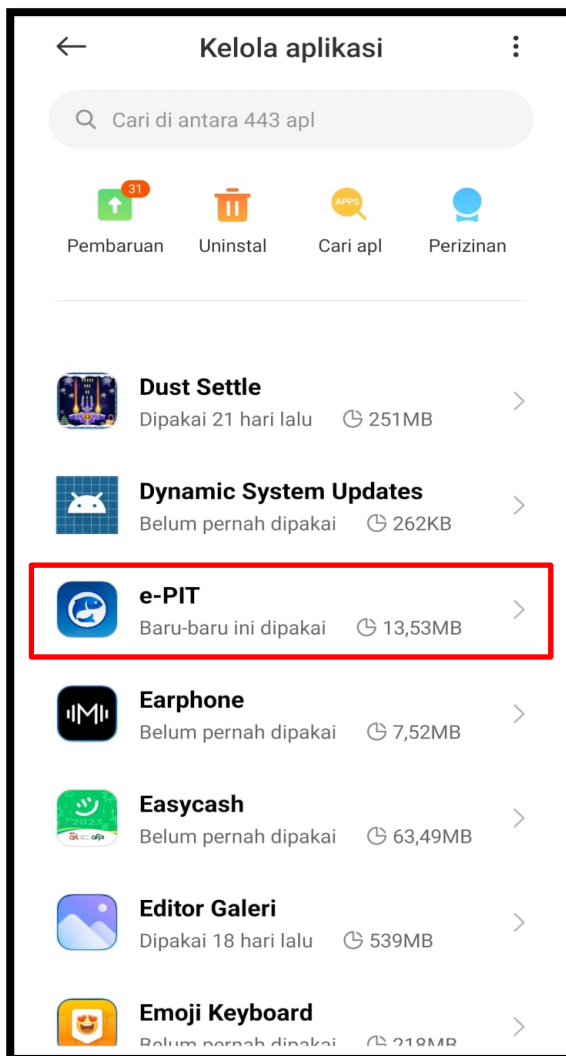
1. Buka Setting/Pengaturan pada Smartphone Android pilih Aplikasi/Apps
2. Kemudian pilih menu Kelola Aplikasi/Manage Apps





Petunjuk Clear Cache

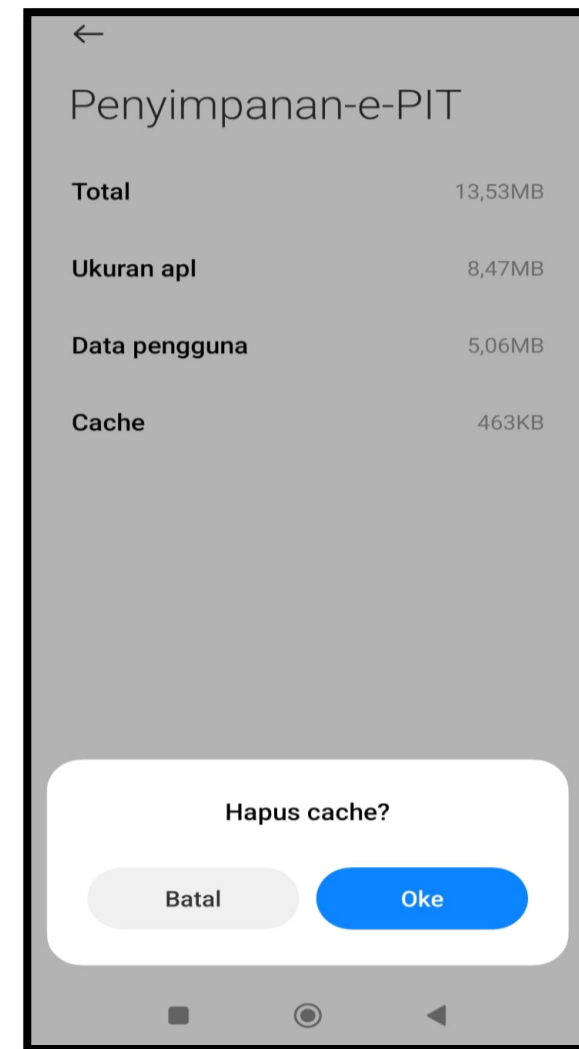
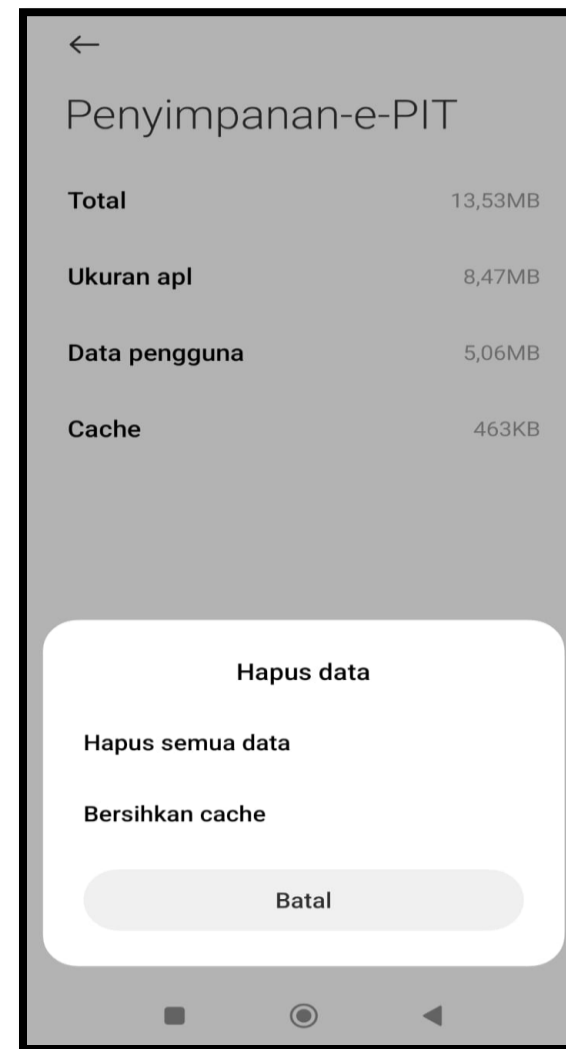
3. Pilih aplikasi e-PIT



4. Pilih Storage/Penyimpanan



5. Kemudian Pilih Hapus data > Bersihkan cache > Oke



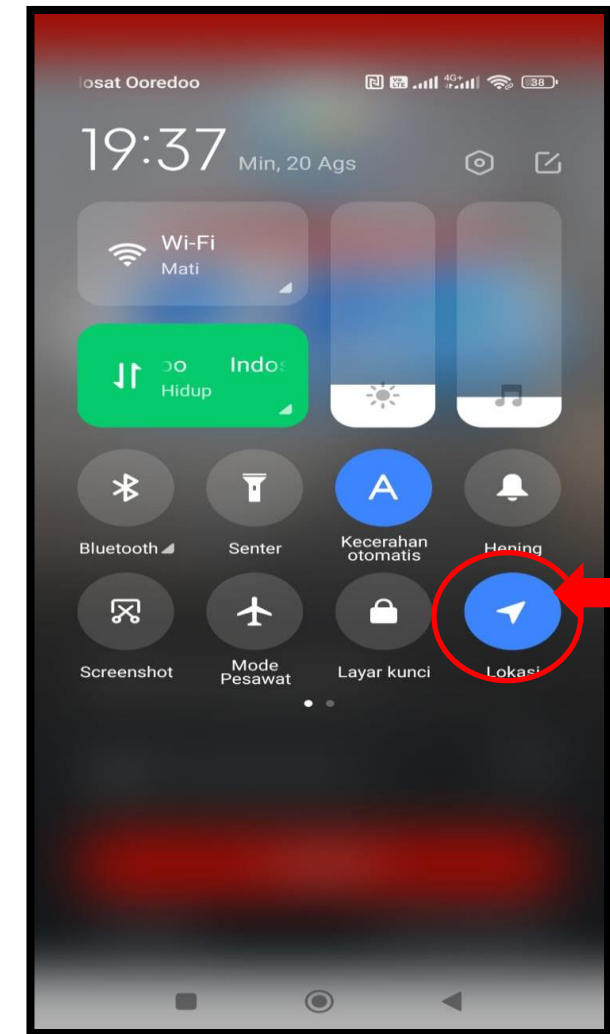
Jika aplikasi **e-Pit** mengalami kendala **setelah klik 'SIAP OPERASI' tetapi hanya loading**, pengguna dapat mengikuti solusi dibawah ini :

1. Pastikan koneksi internet perangkat Android pengguna stabil.
2. Pastikan kondisi **GPS/LOCATION** perangkat Android dalam keadaan “Aktif”
3. Jika poin 1-2 sudah dilakukan namun masih mengalami kendala yang sama, coba lakukan Clear data di device/perangkat pengguna dengan masuk ke menu setting > Aplikasi > Kelola Aplikasi > pilih aplikasi e-PIT > pilih clear Data/bersihkan Data


Jika sudah mencoba solusi di atas, namun masih mengalami kendala maka pengguna dapat menghubungi **Admin** untuk solusi lebih lanjut.



1



2



Pengguna (User)	Pemilik dan Nakhoda
User ID	ID Aplikasi ePIT adalah Nomor Register Kapal (satu kapal, satu ID) yang telah dilakukan aktivasi/registrasi melalui aplikasi ePIT
Persyaratan	<ol style="list-style-type: none"> 1. Terdaftar sebagai kapal perikanan, memiliki BKP 2. Email yang tercantum pada SIUP, masih aktif <i>(jika email sudah tidak aktif/tidak dapat diakses, agar melakukan “perubahan data pemilik” pada SIUP melalui aplikasi SILAT)</i>
Kapal yang harus menggunakan ePIT	Kapal Izin Pusat : <ol style="list-style-type: none"> 1. Kapal Penangkap Ikan 2. Kapal Pengangkut Ikan : <i>Fishing Ground to Port</i> <i>(Baik yang menggunakan skema penarikan PHP Pasca Produksi maupun Pra Produksi)</i>
Layanan via ePIT	Standar Laik Operasi, Persetujuan Berlayar, Log Book Penangkapan Ikan, Surat Tanda Bukti Lapor Kedatangan Kapal, dan PHP Pasca Produksi
Link Unduh Aplikasi	https://bit.ly/e-PIT <i>(sudah tersedia di Google Playstore)</i>
Link Tutorial	https://bit.ly/panduanepit
Link Informasi	http://integrasi.djpt.kkp.go.id/pit/
Contact Center	+6281808076775, +6285782877383,



Jika ditemukan kendala dalam proses penggunaan aplikasi e-PIT, dapat menghubungi Petugas Administrator e-PIT di Pelabuhan Perikanan setempat atau bisa melalui Admin Center di bawah ini:



<https://perizinan.kkp.go.id/>



Terima Kasih.

